



ПРЕСС-РЕЛИЗ 14 НОЯБРЯ 2019 ГОДА

АВТОМОБИЛЬНЫЙ РЫНОК РОССИИ В ОКТЯБРЕ И ЯНВАРЕ-ОКТЯБРЕ 2019 ГОДА

В октябре 2019 года продажи новых АВТОТРАНСПОРТНЫХ СРЕДСТВ (АТС) в России, по данным регистраций, снизились на 0,3% и составили 164 529 ед. За десять месяцев текущего года в стране было реализовано 1 423 031 ед. техники, что на 2,3% меньше, чем за аналогичный период 2018 года.

По отдельным видам АТС:

- Легковые автомобили: октябрь 2019 года – 143 986 ед., (-1,5%), январь-октябрь 2019 года – 1 256 521 ед. (-2,2%).
- Легкие коммерческие автомобили, включая грузовые автомобили категории N1 и автобусы категории M2: октябрь текущего года – 10 153 ед. (12,4%), январь-октябрь 2019 года – 83 003 ед., (-2,9%).
- Пикапы: октябрь 2019 года – 1 264 ед. (2%), январь-октябрь 2019 года – 10 816 ед., (-5,1%).
- Грузовые автомобили (кроме категории N1): октябрь нынешнего года – 7 960 ед. (5,9%), январь-октябрь 2019 года – 61 682 ед. техники (-2,9%), включая специальные и специализированные автомобили.
- Автобусы (кроме категории M2): октябрь 2019 года – 1 166 ед. (3,6%), январь-октябрь текущего года – 11 009 ед. (7,5%).

КОММЕНТАРИЙ:

Комментирует Александр Ковригин, заместитель генерального директора «АСМ-холдинг»:

«Продажи легковых автомобилей в октябре и с начала года продолжают снижаться. По нашей оценке, в ноябре и декабре также будет наблюдаться снижение объемов продаж, по итогам года спад может достичь 4%.

В следующем году рынок легковых автомобилей может показать рост в пределах 5-10%.

Сегмент легких коммерческих автомобилей до конца года продолжит снижение объемов продаж.

Годовой объем реализации грузовых автомобилей может снизиться до 4-5%.

Благодаря средствам, которые регионы получили из бюджета продажи автобусов вырастут по итогам года примерно до 8%».

НАШИ КОНТАКТЫ:

ОАО «АСМ-холдинг»

ГСП-6, 107996, г. Москва, ул. Кузнецкий мост, 21/5

тел: 8 (495) 625-51-79, 8 (495) 626-04-71

e-mail: inf@asm-holding.ru

НП «ОАР»

115280, Автозаводская ул. 23, корп. 15

тел: 8 (495) 620 45 79

e-mail: info_oar@mail.ru



разработано специалистами
АВТОСТАТ-ИНФО



ЛЕГКОВЫЕ АВТОМОБИЛИ

Продажи новых легковых автомобилей в России за октябрь и 10 месяцев 2019 года по маркам

Марка	Октябрь 2019	Октябрь 2018	10 мес. 2019	10 мес. 2018	Отклонение Октябрь 2019 к 2018, %	Отклонение 10 мес. 2019 к 2018, %
LADA	29 672	30 168	278 179	270 143	-1,6	3
KIA	20 821	21 012	173 992	180 609	-0,9	-3,7
HYUNDAI	16 576	16 954	138 913	142 937	-2,2	-2,8
RENAULT	13 758	12 421	112 309	106 645	10,8	5,3
VOLKSWAGEN	9 391	9 218	80 857	80 206	1,9	0,8
TOYOTA	8 062	8 087	77 574	79 284	-0,3	-2,2
SKODA	7 608	8 114	62 980	59 669	-6,2	5,5
NISSAN	5 960	7 494	52 265	62 162	-20,5	-15,9
BMW	3 820	3 541	31 602	28 398	7,9	11,3
MITSUBISHI	3 417	3 540	31 177	29 256	-3,5	6,6
MERCEDES	3 654	2 725	29 585	27 615	34,1	7,1
MAZDA	2 586	2 207	24 193	24 260	17,2	-0,3
CHEVROLET	2 040	2 797	18 306	23 600	-27,1	-22,4
FORD	580	3 381	18 253	31 567	-82,8	-42,2
DATSUN	1 943	2 068	17 693	19 813	-6	-10,7
LEXUS	2 172	1 810	17 117	18 857	20	-9,2
AUDI	1 659	1 304	12 029	12 165	27,2	-1,1
UAZ	1 230	1 404	9 740	11 668	-12,4	-16,5
HAVAL	1 325	298	7 614	1 975	344,6	285,5
GEELY	832	328	6 840	2 174	153,7	214,6
LAND ROVER	793	873	6 839	7 178	-9,2	-4,7
VOLVO	1 008	713	6 707	5 916	41,4	13,4
SUBARU	707	683	5 763	6 212	3,5	-7,2
SUZUKI	887	652	5 478	4 845	36	13,1
PORSCHE	572	422	4 472	4 088	35,5	9,4
CHERY	609	441	3 853	3 701	38,1	4,1
INFINITI	264	421	2 839	3 741	-37,3	-24,1
LIFAN	131	869	2 189	10 380	-84,9	-78,9
MINI	241	182	1 940	1 933	32,4	0,4
HONDA	167	519	1 816	4 029	-67,8	-54,9
JAGUAR	132	201	1 516	2 000	-34,3	-24,2
JEEP	149	192	1 499	1 298	-22,4	15,5
GENESIS	166	0	1 465	0		
PEUGEOT	138	145	1 287	2 081	-4,8	-38,2
CITROEN	106	122	962	1 330	-13,1	-27,7
CHANGAN	239	76	895	1 313	214,5	-31,8
DONGFENG	45	84	784	555	-46,4	41,3
CADILLAC	85	107	778	949	-20,6	-18
SMART	40	24	778	410	66,7	89,8
FAW	91	81	735	810	12,3	-9,3
ZOTYE	13	265	609	1 887	-95,1	-67,7
JAC	82	10	500	56	720	792,9
FIAT	33	20	312	126	65	147,6
BENTLEY	18	27	258	208	-33,3	24



ЛЕГКОВЫЕ АВТОМОБИЛИ

BRILLIANCE	36	3	187	13	1100	1338,5
ROLLS ROYCE	20	6	138	66	233,3	109,1
LAMBORGHINI	7	5	112	47	40	138,3
MASERATI	6	18	111	194	-66,7	-42,8
RAVON	29	19	67	4 501	52,6	-98,5
TESLA	11	8	58	47	37,5	23,4
DW HOWER	1	79	56	1 432	-98,7	-96,1
FOTON	6	13	53	202	-53,8	-73,8
HAWTAI	4	8	51	56	-50	-8,9
CHRYSLER	5	10	41	61	-50	-32,8
DFSK	20	0	41	0		
FERRARI	4	1	29	25	300	16
DODGE	6	3	23	15	100	53,3
DAIHATSU	3	0	10	2		400
ASTON MARTIN	0	0	9	13		-30,8
GAZ	1	0	9	6		50
MCLAREN	0	0	6	0		
LINCOLN	0	1	5	6	-100	-16,7
ACURA	2	1	4	1	100	300
DAEWOO	1	13	4	523	-92,3	-99,2
SSANGYONG	0	3	4	106	-100	-96,2
GAC	2	0	2	0		
OPEL	0	0	2	1		100
SMA	0	0	2	0		
ALFA ROMEO	0	0	1	2		-50
BAW	0	0	1	0		
BYD	0	0	1	0		
TAGAZ	0	0	1	1		0
ZAZ	0	0	1	0		
DERWAYS	0	0	0	2		-100
ВСЕГО	143 986	146 191	1 256 521	1 285 371	-1,5	-2,2
ВСЕГО Российские марки	30 903	31 572	287 930	281 818	-2,1	2,2
ВСЕГО Иномарки	113 083	114 619	968 591	1 003 553	-1,3	-3,5

Продажи новых легковых автомобилей в России за октябрь и 10 месяцев 2019 года по классам

Класс	Октябрь 2019	Октябрь 2018	10 мес. 2019	10 мес. 2018	Доля рынка Октябрь 2019, %	Доля рынка 10 мес. 2019, %	Отклонение Октябрь 2019 к 2018, %	Отклонение 10 мес. 2019 к 2018, %
A	300	523	4 005	5 494	0,2	0,3	-42,6	-27,1
B	29 026	29 990	250 334	267 729	20,2	19,9	-3,2	-6,5
B+	13 202	11 059	118 772	98 764	9,2	9,5	19,4	20,3
C	15 168	20 669	154 065	178 517	10,5	12,3	-26,6	-13,7
D	5 107	5 051	43 246	40 932	3,6	3,4	1,1	5,7
E	4 995	5 135	45 063	43 819	3,5	3,6	-2,7	2,8
F+S	773	777	7 429	7 254	0,5	0,6	-0,5	2,4
Minivan	4 211	4 045	38 814	38 595	2,9	3,1	4,1	0,6
SUV	71 201	68 942	594 782	604 261	49,5	47,3	3,3	-1,6
НЕОПР.	3		11	6				83,3
Итого	143 986	146 191	1 256 521	1 285 371	100,0	100,0	-1,5	-2,2



ЛЕГКОВЫЕ АВТОМОБИЛИ

Топ-25 продаж новых легковых автомобилей в России по моделям за октябрь и 10 месяцев 2019 года

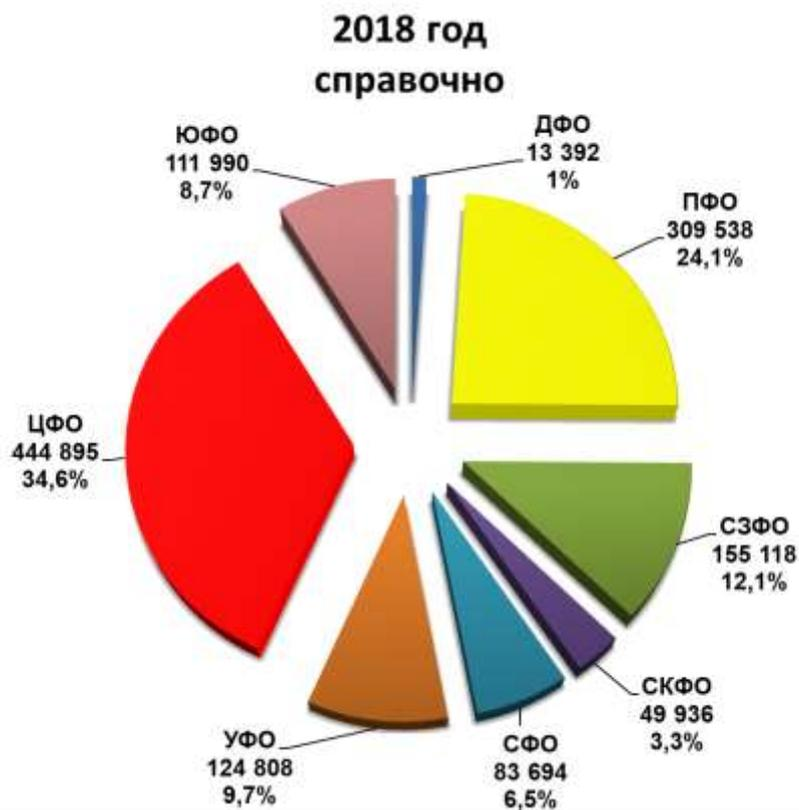
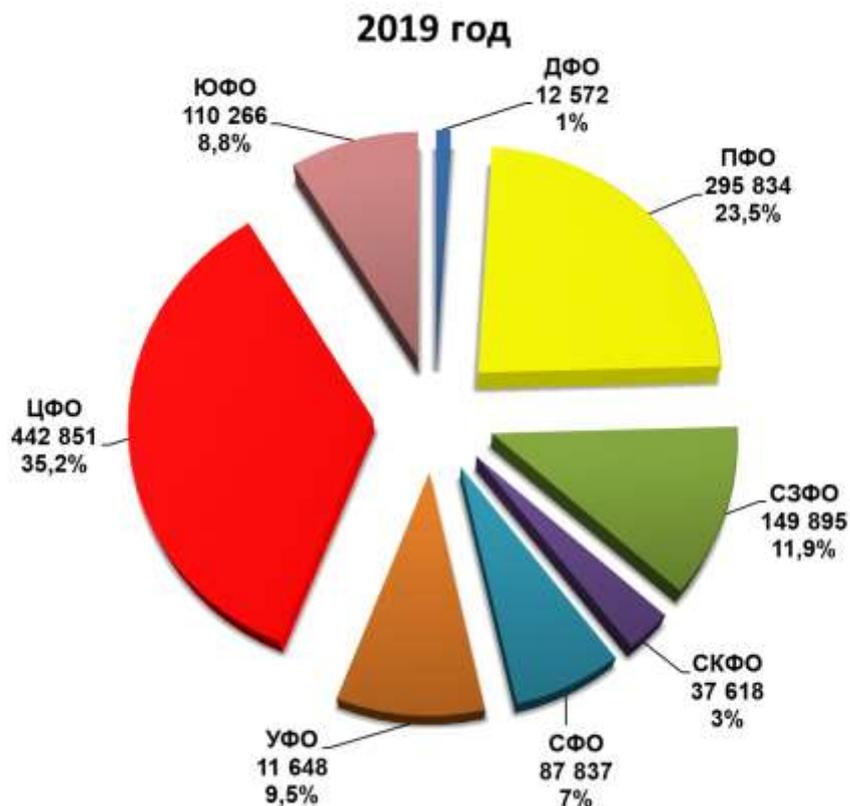
№	Модель	Марка	Октябрь 2019	Октябрь 2018	10 мес. 2019	10 мес. 2018	Отклонение Октябрь 2019 к 2018, %	Отклонение 10 мес. 2019 к 2018, %
1	GRANTA	LADA	10 301	9 404	91 477	78 676	9,5	16,3
2	VESTA	LADA	8 469	10 002	87 870	81 488	-15,3	7,8
3	RIO	KIA	8 941	8 897	73 225	78 390	0,5	-6,6
4	CRETA	HYUNDAI	6 922	5 869	56 570	53 466	17,9	5,8
5	SOLARIS	HYUNDAI	5 360	5 963	47 486	51 946	-10,1	-8,6
6	POLO	VOLKSWAGEN	4 512	5 198	43 683	45 887	-13,2	-4,8
7	LARGUS	LADA	4 007	3 928	37 290	37 381	2	-0,2
8	DUSTER	RENAULT	3 550	4 139	30 849	33 072	-14,2	-6,7
9	TIGUAN	VOLKSWAGEN	3 946	2 838	28 115	24 627	39	14,2
10	LOGAN	RENAULT	3 285	2 151	27 833	23 277	52,7	19,6
11	CAMRY	TOYOTA	2 583	2 866	26 174	23 720	-9,9	10,3
12	RAPID	SKODA	3 223	3 309	26 146	26 102	-2,6	0,2
13	SPORTAGE	KIA	2 166	1 982	25 900	25 891	9,3	0
14	SANDERO	RENAULT	2 931	2 910	24 294	25 265	0,7	-3,8
15	XRAY	LADA	2 611	2 884	23 427	28 263	-9,5	-17,1
16	RAV4	TOYOTA	1 527	2 148	22 872	24 740	-28,9	-7,6
17	KAPTUR	RENAULT	2 208	3 157	22 589	24 173	-30,1	-6,6
18	MAGENTIS OPTIMA	KIA	2 926	2 083	20 707	16 566	40,5	25
19	2121 NIVA	LADA 4x4	2 394	2 475	19 768	19 785	-3,3	-0,1
20	OUTLANDER	MITSUBISHI	2 076	2 023	19 252	17 607	2,6	9,3
21	QASHQAI	NISSAN	2 351	2 441	18 707	17 506	-3,7	6,9
22	KODIAQ	SKODA	2 393	2 311	18 540	10 303	3,5	79,9
23	CX-5	MAZDA	1 941	1 462	17 737	16 850	32,8	5,3
24	NIVA	CHEVROLET	1 949	2 730	17 494	22 507	-28,6	-22,3
25	OCTAVIA	SKODA	1 914	2 264	17 354	17 730	-15,5	-2,1





ЛЕГКОВЫЕ АВТОМОБИЛИ

Структура продаж новых легковых автомобилей в России
за 10 месяцев 2019 года по федеральным округам

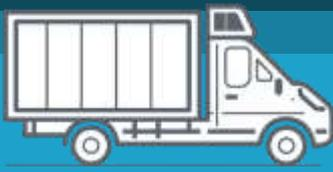




ЛЕГКИЕ КОММЕРЧЕСКИЕ АВТОМОБИЛИ

Продажи новых легких коммерческих автомобилей в России,
включая грузовые автомобили категории N1 и автобусы категории M2
за октябрь и 10 месяцев 2019 года по маркам

Марка	Октябрь 2019	Октябрь 2018	10 мес. 2019	10 мес. 2018	Отклонение Октябрь 2019 к 2018, %	Отклонение 10 мес. 2019 к 2018, %
GAZ	4 680	4 054	39 312	39 365	15,4	-0,1
UAZ	1 344	1 360	12 220	12 604	-1,2	-3
FORD	1 528	1 035	10 138	8 590	47,6	18
VOLKSWAGEN	649	617	5 239	5 214	5,2	0,5
LADA	513	474	4 160	4 131	8,2	0,7
MERCEDES	299	621	2 699	6 542	-51,9	-58,7
PEUGEOT	308	294	2 539	2 471	4,8	2,8
RENAULT	264	158	1 935	1 914	67,1	1,1
HYUNDAI	218	102	1 722	1 414	113,7	21,8
CITROEN	150	185	1 562	1 803	-18,9	-13,4
IVECO	70	69	671	537	1,4	25
FIAT	101	41	662	736	146,3	-10,1
KIA	6	9	65	105	-33,3	-38,1
TOYOTA	15	4	30	18	275	66,7
DAIHATSU	1	0	10	2		400
JAC	4	0	10	0		
MITSUBISHI	1	0	8	7		14,3
SUZUKI	0	1	4	5	-100	-20
NISSAN	0	1	3	7	-100	-57,1
TAGAZ	0	2	3	3	-100	0
YUEJIN	1	3	3	11	-66,7	-72,7
DONGFENG	0	1	2	6	-100	-66,7
MAZDA	1	2	2	3	-50	-33,3
BAW	0	1	1	5	-100	-80
GMC	0	0	1	1		0
HONDA	0	0	1	0		
OPEL	0	0	1	0		
FREIGHTLINER	0	0	0	1		-100
GONOW	0	0	0	13		-100
GOUPIL	0	0	0	4		-100
ВСЕГО	10 153	9 034	83 003	85 512	12,4	-2,9
ВСЕГО Российские марки	6 537	5 890	55 695	56 103	11	-0,7
ВСЕГО Иномарки	3 616	3 144	27 308	29 409	15	-7,1



ЛЕГКИЕ КОММЕРЧЕСКИЕ АВТОМОБИЛИ

Топ-25 новых легких коммерческих автомобилей
в России по моделям, включая грузовые автомобили категории N1
и автобусы категории M2 за октябрь и 10 месяцев 2019 года

№	Модель	Марка	Октябрь 2019	Октябрь 2018	10 мес. 2019	10 мес. 2018	Отклонение Октябрь 2019 к 2018, %	Отклонение 10 мес. 2019 к 2018, %
1	GAZelle NEXT	GAZ	2 664	2 432	21 886	22 187	9,5	-1,4
2	TRANSIT	FORD	1 491	1 003	9 980	8 324	48,7	19,9
3	3302 GAZelle	GAZ	1 065	890	9 140	9 181	19,7	-0,4
4	3909	UAZ	745	407	6 078	2 972	83	104,5
5	LARGUS FURGON	LADA	513	474	4 160	4 131	8,2	0,7
6	3221 GAZelle	GAZ	232	127	2 671	1 998	82,7	33,7
7	2752 SOBOL	GAZ	330	274	2 615	2 554	20,4	2,4
8	CARAVELLE	VOLKSWAGEN	205	237	1 949	2 157	-13,5	-9,6
9	2206	UAZ	168	242	1 684	1 661	-30,6	1,4
10	DOKKER	RENAULT	220	158	1 654	1 796	39,2	-7,9
11	PROFI	UAZ	128	134	1 449	1 552	-4,5	-6,6
12	H 1 H 100 STAREX	HYUNDAI	183	75	1 377	1 083	144	27,1
13	3741	UAZ	125	441	1 354	4 855	-71,7	-72,1
14	2705 GAZelle	GAZ	210	191	1 334	1 706	9,9	-21,8
15	V-CLASS	MERCEDES	147	162	1 181	1 446	-9,3	-18,3
16	TRAVELLER	VOLKSWAGEN	129	109	1 159	719	18,3	61,2
17	CADDY	VOLKSWAGEN	155	117	1 118	1 121	32,5	-0,3
18	2217 SOBOL	GAZ	84	104	1 076	1 242	-19,2	-13,4
19	SPRINTER	MERCEDES	115	400	1 019	4 469	-71,2	-77,2
20	JUMPER	CITROEN	102	92	862	902	10,9	-4,4
21	MULTIVAN	VOLKSWAGEN	104	154	833	878	-32,5	-5,1
22	TRANSPORTER	VOLKSWAGEN	119	80	821	655	48,8	25,3
23	BOXER	PEUGEOT	107	99	736	870	8,1	-15,4
24	3962	UAZ	68	45	726	650	51,1	11,7
25	DUCATO	FIAT	101	41	662	735	146,3	-9,9

GAZelle NEXT

21 886 шт., **-1,4%**

FORD TRANSIT

9 980 шт., **19,9%**

3302 GAZelle

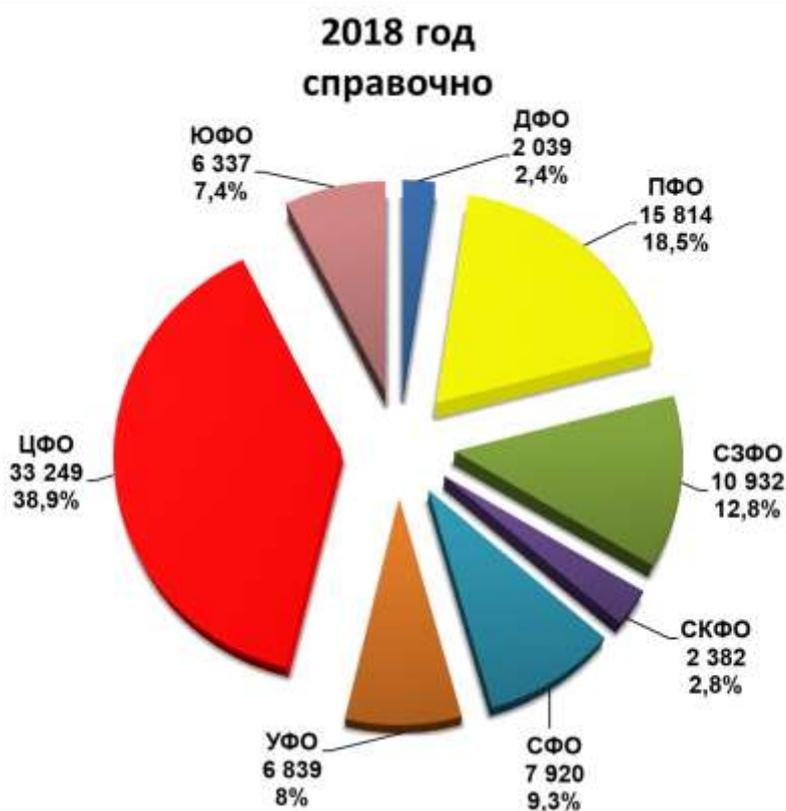
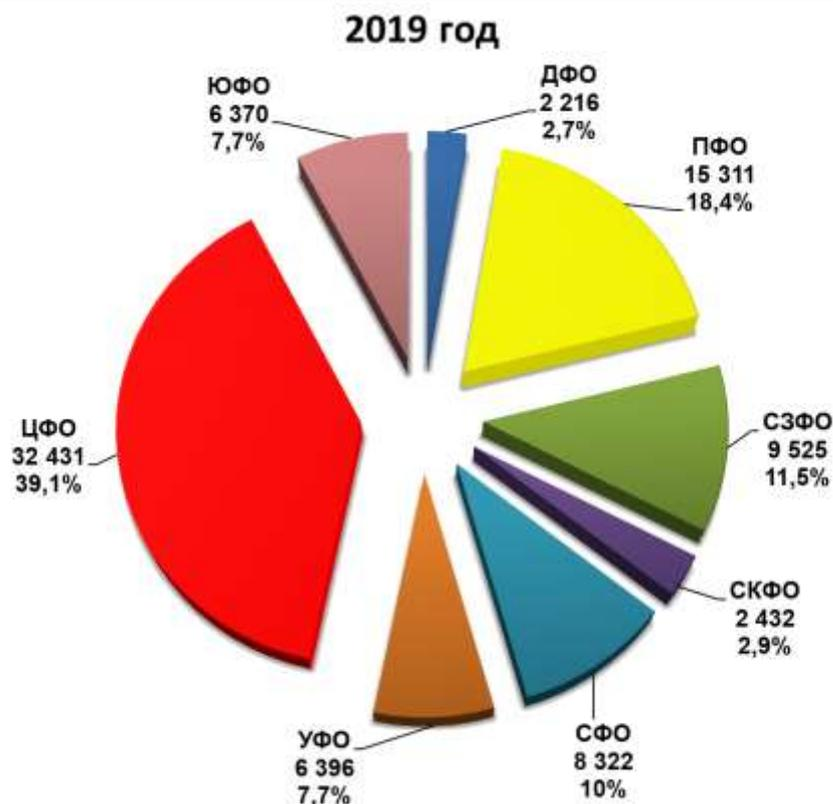
9 140 шт., **-0,4%**

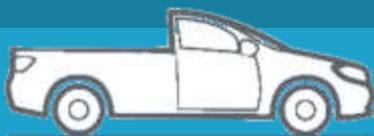




ЛЕГКИЕ КОММЕРЧЕСКИЕ АВТОМОБИЛИ

Структура продаж новых легких коммерческих автомобилей в России, включая грузовые автомобили категории N1 и автобусы категории M2, за 10 месяцев 2019 года по федеральным округам

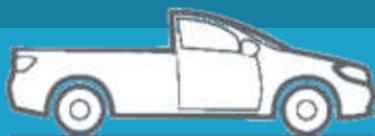




ПИКАПЫ

Продажи новых пикапов в России за октябрь и 10 месяцев 2019 года по маркам

Марка	Октябрь 2019	Октябрь 2018	10 мес. 2019	10 мес. 2018	Отклонение Октябрь 2019 к 2018, %	Отклонение 10 мес. 2019 к 2018, %
UAZ	436	428	4 131	4 120	1,9	0,3
TOYOTA	300	251	2 392	2 244	19,5	6,6
LADA	174	141	1 483	1 493	23,4	-0,7
MITSUBISHI	182	251	1 473	2 338	-27,5	-37
VOLKSWAGEN	64	80	518	566	-20	-8,5
MERCEDES	36	22	247	195	63,6	26,7
ISUZU	31	35	214	116	-11,4	84,5
FIAT	4	4	143	166	0	-13,9
RAM	20	9	120	58	122,2	106,9
FORD	3	8	47	49	-62,5	-4,1
GONOW	0	3	20	18	-100	11,1
FOTON	0	6	13	30	-100	-56,7
JAC	13	0	13	0		
GMC	1	0	1	1		0
SUBARU	0	0	1	1		0
CHEVROLET	0	0	0	1		-100
NISSAN	0	1	0	4	-100	-100
ВСЕГО	1 264	1 239	10 816	11 400	2	-5,1
ВСЕГО Российские марки	610	569	5 614	5 613	7,2	0
ВСЕГО Иномарки	654	670	5 202	5 787	-2,4	-10,1



ПИКАПЫ

Топ-15 новых пикапов в России по моделям за октябрь и 10 месяцев 2019 года

№	Модель	Марка	Октябрь 2019	Октябрь 2018	10 мес. 2019	10 мес. 2018	Отклонение Октябрь 2019 к 2018, %	Отклонение 10 мес. 2019 к 2018, %
1	2363 PICKUP	UAZ	436	428	4 131	4 120	1,9	0,3
2	HILUX	TOYOTA	296	246	2 350	2 199	20,3	6,9
3	L 200	MITSUBISHI	182	251	1 473	2 338	-27,5	-37
4	2349 WIS	LADA	143	118	1 185	1 300	21,2	-8,8
5	AMAROK	VOLKSWAGEN	64	80	518	566	-20	-8,5
6	2346 WIS	LADA	31	17	277	166	82,4	66,9
7	X-CLASS	MERCEDES	36	22	247	195	63,6	26,7
8	D-MAX	ISUZU	31	35	214	116	-11,4	84,5
9	FULLBACK	FIAT	4	4	143	166	0	-13,9
10	PICKUP	RAM	20	9	120	58	122,2	106,9
11	F-SERIES	FORD	3	8	47	48	-62,5	-2,1
12	TUNDRA	TOYOTA	3	5	37	39	-40	-5,1
13	TROY	GONOW	0	3	20	18	-100	11,1
14	2347 WIS	LADA	0	6	18	19	-100	-5,3
15	TUNLAND	FOTON	0	6	13	30	-100	-56,7

UAZ 2363 PICKUP

4 131 шт., **0,3%**

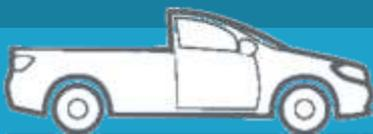
TOYOTA HILUX

2 350 шт., **6,9%**

MITSUBISHI L200

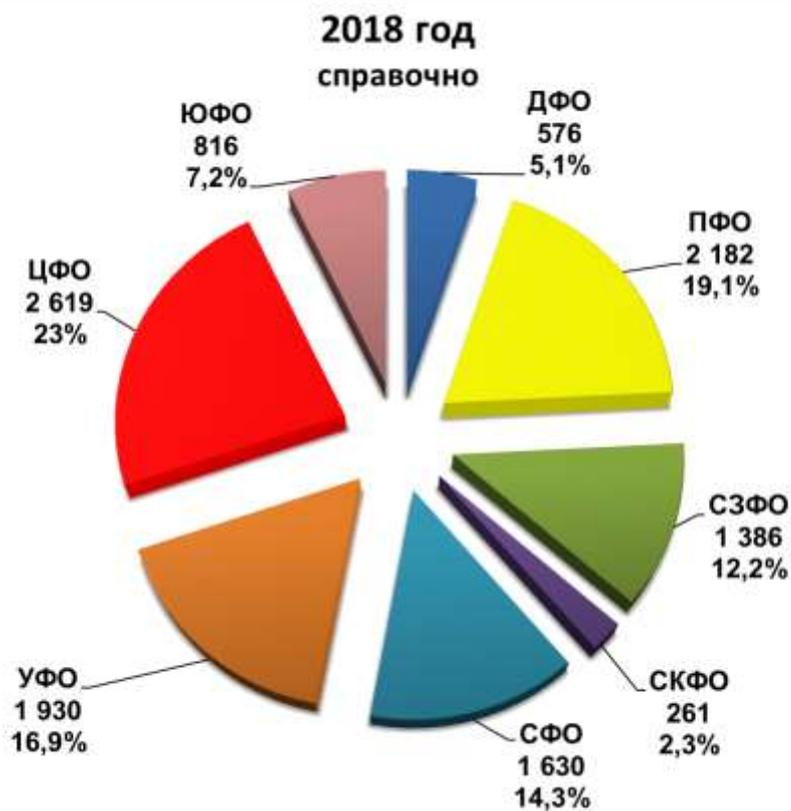
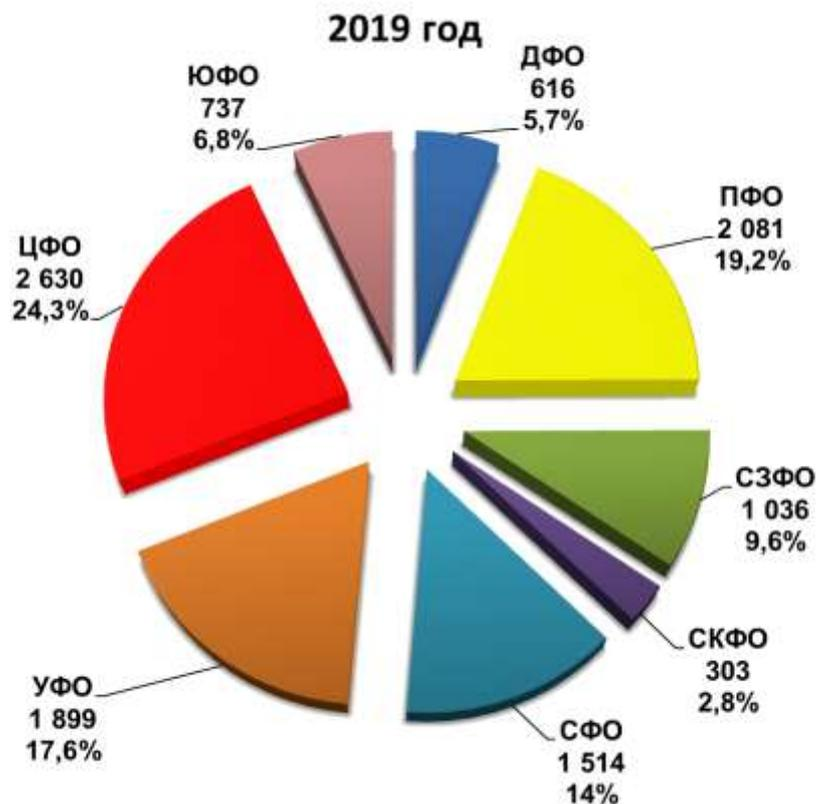
1 473 шт., **-37%**





ПИКАПЫ

Структура продаж новых пикапов в России
за 10 месяцев 2019 года по федеральным округам





ГРУЗОВЫЕ АВТОМОБИЛИ

Продажи новых грузовых автомобилей в России за октябрь и 10 месяцев 2019 года по маркам, включая специальные и специализированные автомобили

Марка	Октябрь 2019	Октябрь 2018	10 мес. 2019	10 мес. 2018	Отклонение Октябрь 2019 к 2018, %	Отклонение 10 мес. 2019 к 2018, %
KAMAZ	2 802	2 375	22 198	20 498	18	8,3
GAZ	909	822	7 692	7 264	10,6	5,9
VOLVO	495	639	4 434	5 103	-22,5	-13,1
SCANIA	469	629	3 785	4 808	-25,4	-21,3
MAN	500	470	3 566	3 939	6,4	-9,5
MERCEDES	517	436	3 139	3 648	18,6	-14
ISUZU	328	482	2 469	3 077	-32	-19,8
MAZ	263	312	2 330	2 399	-15,7	-2,9
URAL	236	248	2 017	2 073	-4,8	-2,7
DAF	282	205	1 879	2 245	37,6	-16,3
HYUNDAI	144	169	1 221	1 526	-14,8	-20
SHAANXI	194	72	1 033	588	169,4	75,7
HINO	118	113	945	1 472	4,4	-35,8
RENAULT	157	57	890	763	175,4	16,6
MAZ MAN	90	111	737	830	-18,9	-11,2
IVECO	52	56	720	660	-7,1	9,1
FUSO	49	111	491	864	-55,9	-43,2
JAC	56	32	414	195	75	112,3
HOWO	63	16	392	233	293,8	68,2
FAW	45	61	295	413	-26,2	-28,6
IVECO AMT	79	34	262	269	132,4	-2,6
FOTON	21	27	194	151	-22,2	28,5
FORD	40	5	162	55	700	194,5
NEFAZ	6	5	74	116	20	-36,2
XU GONG	3	6	70	47	-50	48,9
ZIL	13	0	64	11		481,8
DAEWOO	9	5	50	39	80	28,2
TATRA	11	9	33	58	22,2	-43,1
ZOOMLION	4	1	24	2	300	1100
TONAR	0	0	19	4		375
SANY	0	1	18	15	-100	20
LIEBHERR	1	1	16	15	0	6,7
DONGFENG	0	2	14	89	-100	-84,3
C C	0	0	8	9		-11,1
DAYUN	0	1	5	2	-100	150
TEREX-DEMAG	2	0	5	1		400
GROVE	0	0	4	6		-33,3
NISSAN	0	0	3	0		
TADANO	0	0	3	0		
KRAZ	2	1	2	20	100	-90



ГРУЗОВЫЕ АВТОМОБИЛИ

MZKT	0	0	2	9		-77,8
TATA	0	0	2	4		-50
AMUR	0	0	1	2		-50
BAW	0	0	0	1		-100
ВСЕГО	7 960	7 514	61 682	63 523	5,9	-2,9
ВСЕГО Российские марки	3 966	3 450	32 046	29 964	15,0%	6,9%
ВСЕГО Иномарки	3 994	4 064	29 636	33 559	-1,7%	-11,7%

Продажи новых грузовых автомобилей в России за октябрь и 10 месяцев 2019 года по видам и типам

Вид	Октябрь 2019	Октябрь 2018	10 мес. 2019	10 мес. 2018	Доля рынка Октябрь 2019, %	Доля рынка Октябрь 2018, %	Доля рынка 10 мес. 2019, %	Доля рынка 10 мес. 2018, %
Тягачи седельные	3 060	2 883	21 551	24 313	38,4	38,4	34,9	38,3
Самосвалы	1 251	1 079	11 236	10 123	15,7	14,4	18,2	15,9
Спецтехника прочие	915	797	6 976	6 572	11,5	10,6	11,3	10,4
Бортовые	669	600	5 320	5 333	8,4	8,0	8,6	8,4
Грузовые автомобили прочие	719	611	5 798	4 787	9,0	8,1	9,4	7,5
Фургоны	524	503	4 072	4 717	6,6	6,7	6,6	7,4
Рефрижераторы	239	511	2 064	3 308	3,0	6,8	3,4	5,2
Автокраны	192	161	1 550	1 434	2,4	2,1	2,5	2,3
Автоцистерны	280	262	2 208	2 079	3,5	3,5	3,6	3,3
Заправщики	41	54	458	460	0,5	0,7	0,7	0,7
Мастерские	62	44	399	356	0,8	0,6	0,7	0,6
Автопогрузчики	7	9	31	18	0,1	0,1	0,1	0,0
Санитарные автомобили	1	0	13	8	0,0	0,0	0,0	0,0
Прочие	0	0	6	15	0,0	0,0	0,0	0,0
ВСЕГО	7 960	7 514	61 682	63 523	100,0	100,0	100,0	100,0



ГРУЗОВЫЕ АВТОМОБИЛИ

Топ-25 новых грузовых автомобилей в России по моделям за октябрь и 10 месяцев 2019 года

№	Модель	Марка	Октябрь 2019	Октябрь 2018	10 мес. 2019	10 мес. 2018	Отклонение Октябрь 2019 к 2018, %	Отклонение 10 мес. 2019 к 2018, %
1	GAZON NEXT	GAZ	632	588	5 267	4 975	7,5	5,9
2	43118 6X6	KAMAZ	695	609	5 259	5 164	14,1	1,8
3	65115 6X4	KAMAZ	528	445	4 754	4 442	18,7	7
4	5490 4X2	KAMAZ	620	530	4 448	3 828	17	16,2
5	ACTROS	MERCEDES	506	407	3 044	3 321	24,3	-8,3
6	SERIES FH 4X2	VOLVO	249	389	2 371	3 194	-36	-25,8
7	6520 6X4	KAMAZ	211	301	2 342	2 616	-29,9	-10,5
8	TGX 18.XXX 4X2	MAN	286	233	1 792	1 859	22,7	-3,6
9	XF 105 FT 4X2	DAF	251	184	1 674	2 075	36,4	-19,3
10	3307	GAZ	150	132	1 234	723	13,6	70,7
11	4320 6X6	URAL	118	137	1 144	1 140	-13,9	0,4
12	SERIES R 4X2	SCANIA	266	270	1 048	1 792	-1,5	-41,5
13	43253 4X2	KAMAZ	96	79	1 000	692	21,5	44,5
14	MIGHTY	HYUNDAI	94	142	917	1 302	-33,8	-29,6
15	NQR	ISUZU	117	102	906	906	14,7	0
16	53605 4X2	KAMAZ	151	60	800	459	151,7	74,3
17	NPR	ISUZU	126	158	787	1 246	-20,3	-36,8
18	SERIES G 4X2	SCANIA	27	218	771	1 277	-87,6	-39,6
19	6312 6X4	MAZ-MAN	76	105	680	815	-27,6	-16,6
20	T-SERIES	RENAULT	129	36	624	620	258,3	0,6
21	SX 325 6X4	SHAANXI	105	36	598	403	191,7	48,4
22	3308 SADKO	GAZ	85	48	579	798	77,1	-27,4
23	STRALIS	IVECO	45	22	552	456	104,5	21,1
24	5557 6X6	URAL	66	63	510	639	4,8	-20,2
25	CANTER	FUSO	49	111	491	864	-55,9	-43,2

GAZ GAZON NEXT

5 267 шт., **5,9%**

KAMAZ 43118 6X6

5 259 шт., **1,8%**



KAMAZ 65115 6X4

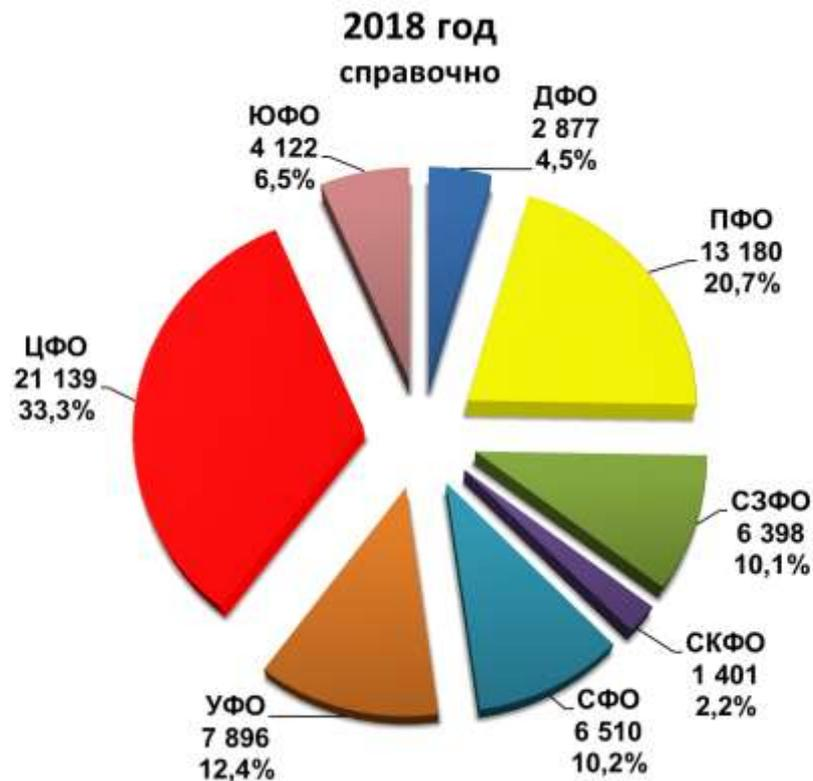
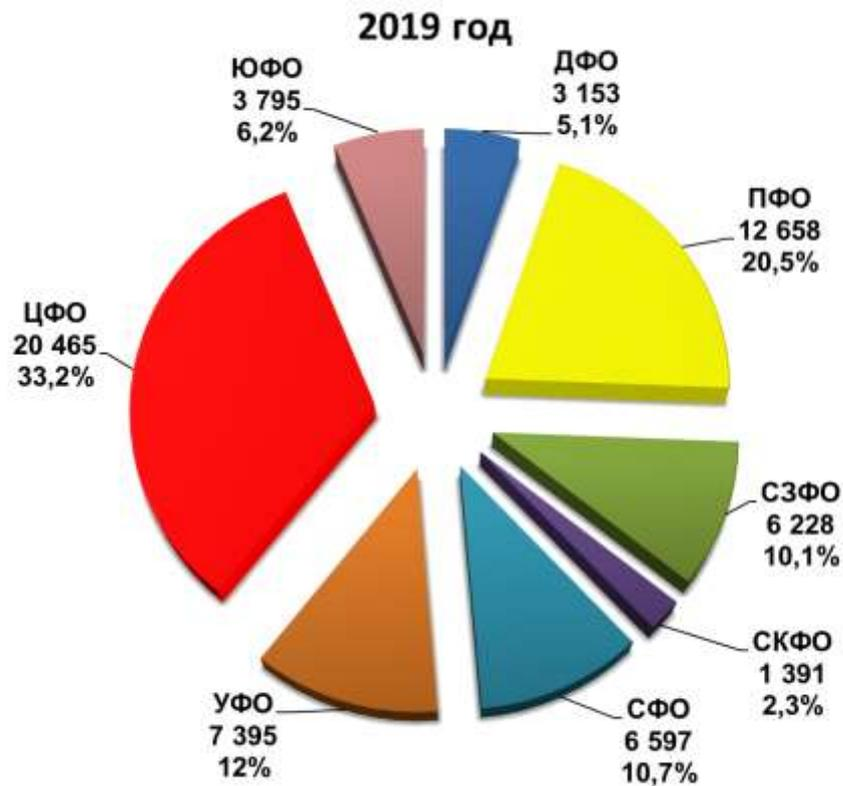
4 754 шт., **7%**





ГРУЗОВЫЕ АВТОМОБИЛИ

Структура продаж новых грузовых автомобилей
России за 10 месяцев 2019 года по федеральным округам





АВТОБУСЫ

Продажи новых автобусов в России за октябрь и 10 месяцев 2019 года по маркам

Марка	Октябрь 2019	Октябрь 2018	10 мес. 2019	10 мес. 2018	Отклонение Октябрь 2019 к 2018, %	Отклонение 10 мес. 2019 к 2018, %
PAZ	632	704	6 322	5 672	-10,2	11,5
LIAZ	139	27	1 233	1 260	414,8	-2,1
NEFAZ	112	91	1 102	782	23,1	40,9
YUTONG	79	46	481	459	71,7	4,8
VOLZHANIN	44	84	360	496	-47,6	-27,4
KAVZ	40	36	319	258	11,1	23,6
MAZ	18	8	221	444	125	-50,2
HIGER	20	17	182	164	17,6	11
URAL	14	34	178	267	-58,8	-33,3
SIMAZ	3	3	125	9	0	1288,9
ZHONGTONG	8	0	120	86		39,5
KING LONG (KLM)	6	8	117	91	-25	28,6
LOTOS	26	44	55	44	-40,9	25
NEMAN	4	4	52	17	0	205,9
GOLDEN DRAGON	1	6	48	98	-83,3	-51
HYUNDAI	11	0	25	18		38,9
IRISBUS	0	5	20	14	-100	42,9
MAN	5	2	20	20	150	0
SCANIA	1	7	18	23	-85,7	-21,7
MERCEDES	2	0	7	12		-41,7
HUAXIA	0	0	2	0		
ASIA	0	0	1	0		
KAMAZ	1	0	1	0		
DAEWOO	0	0	0	2		-100
NEOPLAN	0	0	0	3		-100
SAZ	0	0	0	1		-100
ВСЕГО	1 166	1 126	11 009	10 240	3,6	7,5
ВСЕГО Российские марки	1 011	1 023	9 695	8 788	-1,2	10,3
ВСЕГО Иномарки	155	103	1 314	1 452	50,5	-9,5



АВТОБУСЫ

Топ-25 новых автобусов в России по моделям за октябрь и 10 месяцев 2019 года

№	Модель	Марка	Октябрь 2019	Октябрь 2018	10 мес. 2019	10 мес. 2018	Отклонение Октябрь 2019 к 2018, %	Отклонение 10 мес. 2019 к 2018, %
1	3205	PAZ	248	285	2 868	2 853	-13	0,5
2	3204	PAZ	272	297	2 096	1 835	-8,4	14,2
3	5299, 5297 4X2	NEFAZ, KAMAZ	79	76	954	603	3,9	58,2
4	4234	PAZ	82	82	918	676	0	35,8
5	5292	LIAZ	26	10	563	397	160	41,8
6	6213	LIAZ	83	0	458	227		101,8
7	6119	YUTONG	53	36	352	380	47,2	-7,4
8	52701	VOLZHANIN	20	71	307	420	-71,8	-26,9
9	3206	PAZ	17	28	261	88	-39,3	196,6
10	4238	KAVZ	30	32	221	206	-6,2	7,3
11	3203	PAZ	13	12	178	204	8,3	-12,7
12	3255 4320 6X6	URAL	14	34	178	267	-58,8	-33,3
13	2258	SIMAZ	3	3	125	9	0	1288,9
14	KLQ-SERIES	HIGER	15	3	121	57	400	112,3
15	LIAZ 4292	LIAZ	15	0	121	123		-1,6
16	LCK-SERIES	ZHONGTONG	8	0	120	86		39,5
17	4208, 4310 6X6	NEFAZ, KAMAZ	32	8	113	114	300	-0,9
18	206 - 226	MAZ	2	3	100	162	-33,3	-38,3
19	103	MAZ	12	1	99	48	1100	106,2
20	XMQ 6129	KING LONG (KLM)	3	4	74	59	-25	25,4
21	6899	YUTONG	6	10	67	55	-40	21,8
22	KAVZ 4239	KAVZ	7	0	58	15		286,7
23	206	LOTOS	26	44	54	44	-40,9	22,7
24	4202	NEMAN	4	4	52	17	0	205,9
25	BUS	YUTONG	17	0	52	0		

PAZ 3205

2 868 шт., **0,5%**

PAZ 3204

2 096 шт., **14,2%**



NEFAZ 5299 (KAMAZ 5297)

954 шт., **58,2%**





АВТОБУСЫ

Структура продаж новых автобусов в России за 10 месяцев 2019 года по федеральным округам

